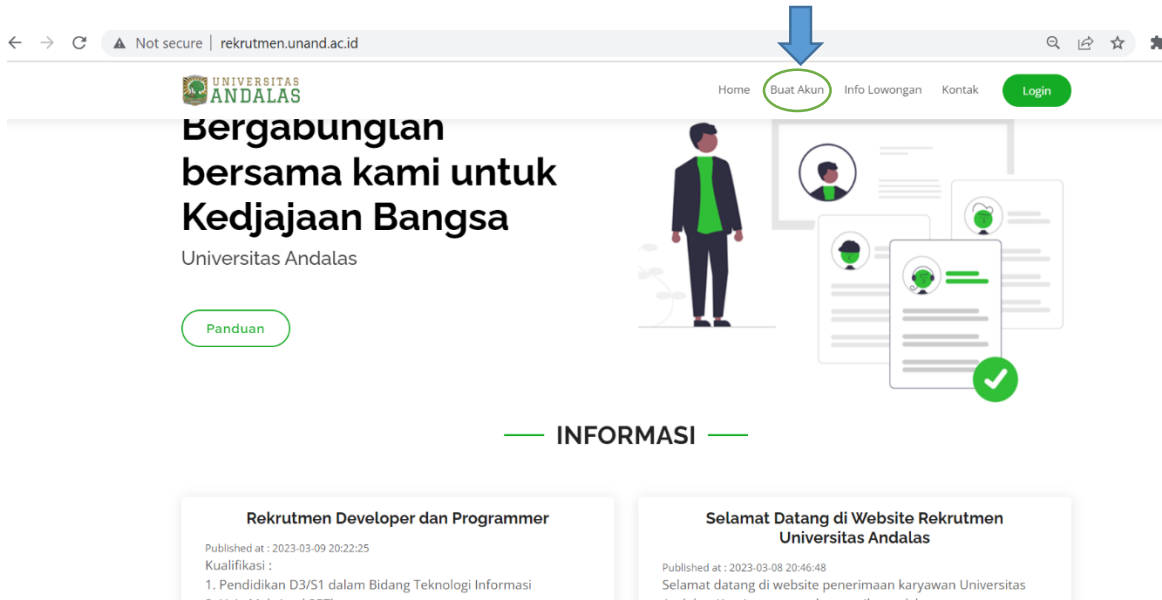


BUKU PANDUAN APLIKASI REKRUTMEN PEGAWAI UNIVERSITAS ANDALAS



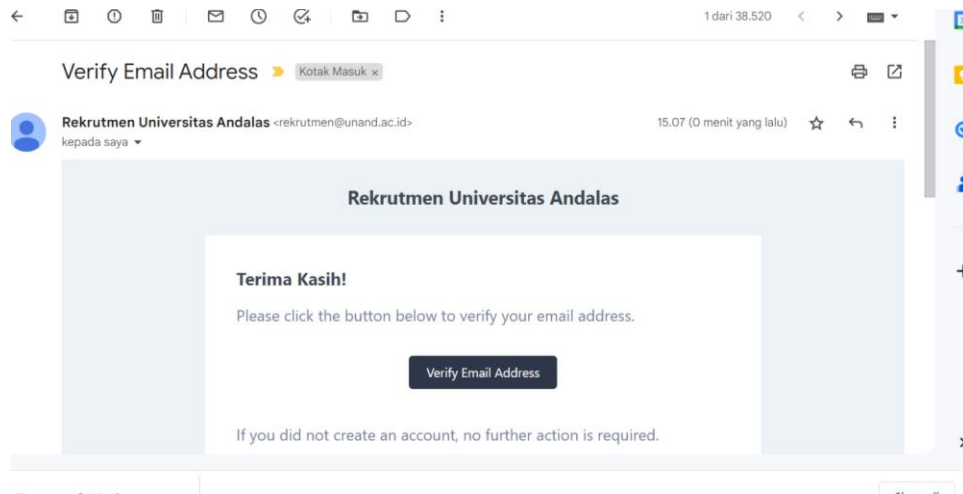
Gbr 1. Halaman Utama

Pelamar pegawai UNAND diwajibkan membuat akun terlebih dahulu dengan menekan/me-klik menu **Buat Akun**, seperti terlihat pada Gbr 1.

The image shows the 'Register Akun' form on the recruitment portal. The form is titled 'Register Akun' and includes the following fields: 'NIK(Nomor Induk Kependudukan)', 'Nama Lengkap (Sesuai KTP)', 'Email (Aktif)', 'Password', and 'Confirm Password'. Each field has a corresponding icon (key for NIK and Password, person for Nama Lengkap, and envelope for Email). A green 'Register' button is located at the bottom right of the form. Below the button, there is a link that says 'Forgot Your Password?'. The Universitas Andalas logo is displayed at the top of the form.

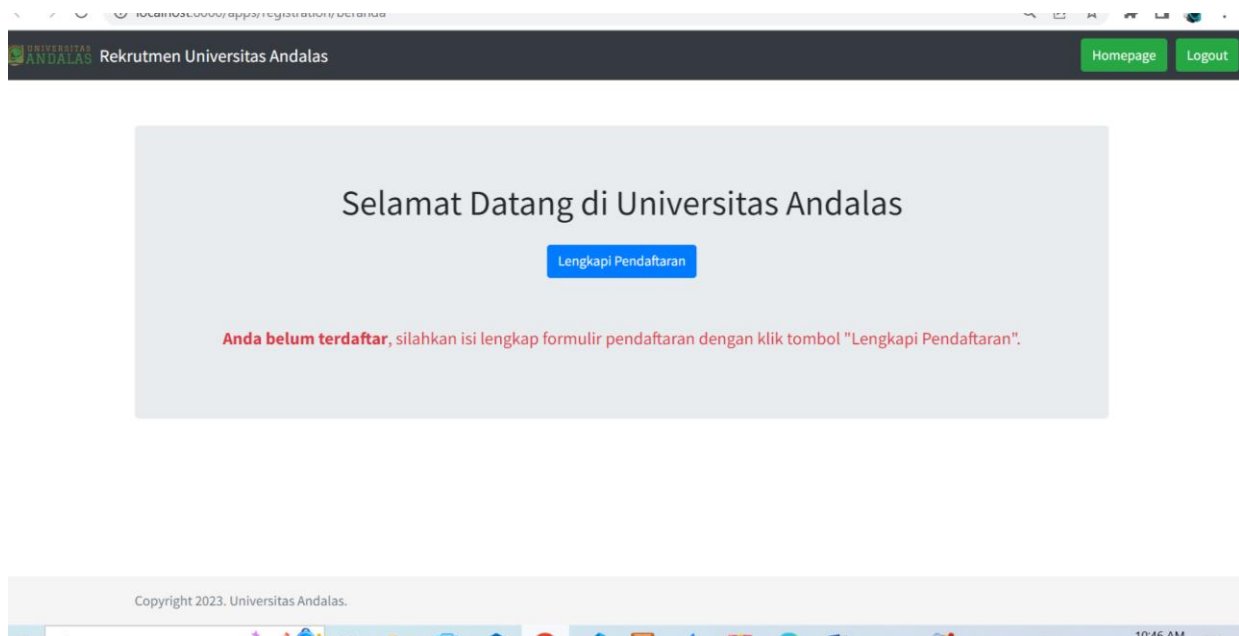
Gbr 2. Halaman Register Akun

Selanjutnya pelamar mengisi isian sesuai dengan pertanyaan yang diminta (**catatan:** password harus berisikan 8 karakter dan **NIK** sebagai username saat login) dan dilanjutkan dengan menekan tombol **Register** seperti terlihat pada Gbr 2.



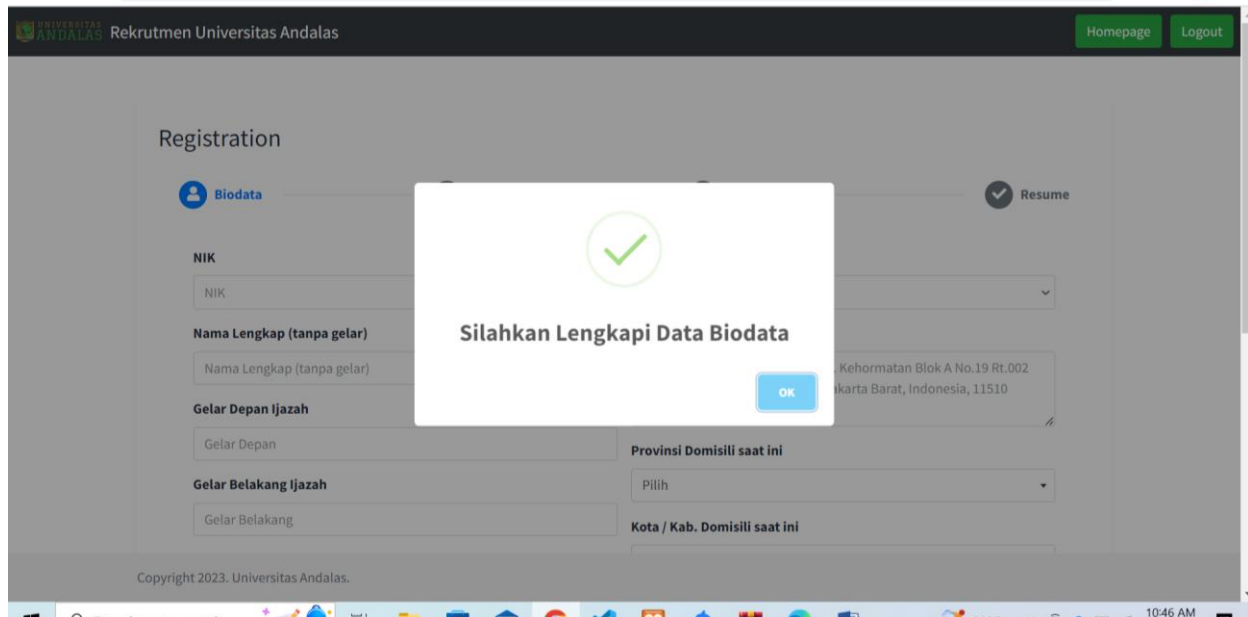
Gbr 3. Halaman Verifikasi alamat e-mail

Setelah register, pelamar akan mendapatkan surel *verify email address* ke email yang didaftarkan. Selanjutnya di tekan tomobl **verify Email Address** seperti yang terlihat pada Gbr. 3.



Gbr 4. Halaman Depan Pendaftaran

Setelah alamat email di verifikasi maka pelamar akan diarahkan ke halaman depan pendaftaran seperti yang terlihat pada Gbr 4.



Gbr 5. Notifikasi Silahkan Lengkapi Data

Pelamar akan mendapatkan notifikasi untuk melengkapi data Biodata seperti terlihat pada Gbr 5.

The image shows the same 'Rekrutmen Universitas Andalas' registration page, but now the 'Biodata' form is filled out. The 'Biodata' tab is selected, and the form contains the following information: NIK: 1371025910930010, Jenis Kelamin: Perempuan, Nama Lengkap (tanpa gelar): Putri Sakinah, Alamat: JL PARAK GADANG RAYA, Gelar Depan Ijazah: -, Provinsi Domisili saat ini: SUMATERA BARAT, and Gelar Belakang Ijazah: M.T.I. The 'Formasi' and 'Upload Berkas' tabs are also visible. The footer shows 'Copyright 2023. Universitas Andalas.' and the system time is 10:47 AM.

Gbr 6. Isian Biodata

Registration

Biodata Formasi Upload Berkas Resume

Pilih Formasi

Tendik - Programmer - Direktorat Teknologi dan Informasi ()

Previous Save & Next

Gbr 7. Isian Formasi

Pelamar diminta untuk mengisi *Biodata* dan *Formasi* seperti terlihat pada Gbr 6 dan Gbr 7.

Registration

Biodata Formasi Upload Berkas Resume

No.	Nama Dokumen	Action	Uploaded
1	Scan KTP Asli	Choose File No file chosen	Start Delete
2	Scan File Ijazah Terakhir Asli	Choose File No file chosen	Start Delete
3	Scan File Transkrip Nilai Asli	Choose File No file chosen	Start Delete
4	Pas Foto berwarna latar merah untuk		Start Delete

Copyright 2023. Universitas Andalas.

Gbr 8. Upload Berkas

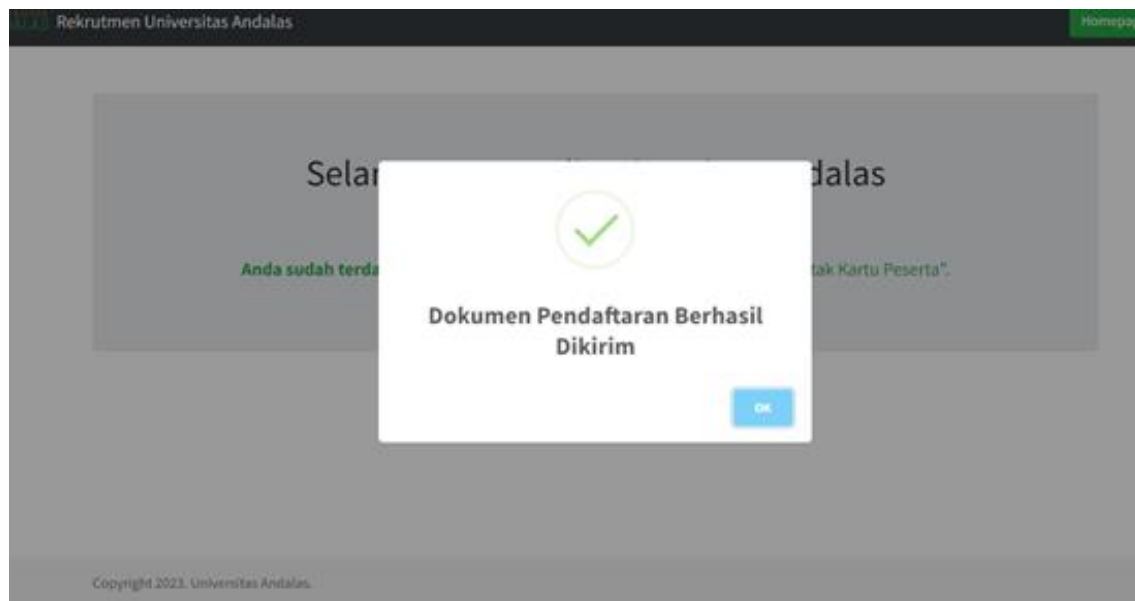
Selanjutnya pelamar diminta me-upload berkas-berkas sesuai dengan persyaratan yang diminta. Setiap setelah file yang telah dipilih untuk di-upload dilanjutkan dengan menekan tombol *start* seperti yang diperlihatkan pada Gbr. 8.

Blodata			
NIK	:	1371025910930010	<input checked="" type="checkbox"/>
NAMA	:	Putri Sakinah	<input checked="" type="checkbox"/>
TEMPAT LAHIR	:	Palembang	<input checked="" type="checkbox"/>
TANGGAL LAHIR	:	1993-12-10	<input checked="" type="checkbox"/>
JENIS KELAMIN	:	Perempuan	<input checked="" type="checkbox"/>
TINGGI BADAN	:	158	<input checked="" type="checkbox"/>
PROVINSI	:	SUMATERA BARAT	<input checked="" type="checkbox"/>
KOTA	:	KOTA PADANG	<input checked="" type="checkbox"/>
PROGRAM STUDI	:	Manajemen	<input checked="" type="checkbox"/>
ALAMAT	:	JL PARAK GADANG RAYA	<input checked="" type="checkbox"/>

Copyright 2023. Universitas Andalas.

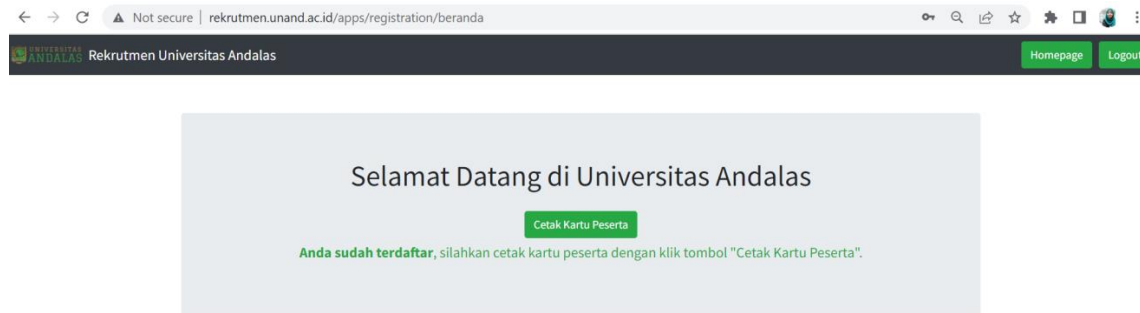
Gbr 9 Halaman Resume

Pelamar diharapkan mencentang kalau data yang diisikan sudah benar, jika belum benar silahkan klik tombol *previous* dan perbaiki data yang salah. Jika data-data yang diisikan sudah benar, maka pelamar diharapkan menekan tombol *kirim* seperti yang diperlihatkan pada Gbr 9.



Gbr 10. Notifikasi Dokumen Berhasil Dikirim

Setelah pelamar menekan tombol kirim, maka aplikasi akan memberikan notifikasi *Dokumen Pendaftaran Berhasil Dikirim*.



Gbr 11. Halaman Notifikasi Cetak Kartu

Pelamar akan mendapatkan notifikasi untuk mencetak kartu peserta seperti diperlihatkan pada Gbr. 11. Contoh Kartu Peserta akan terlihat seperti pada Gbr 12.

An example of a participant card for the 2023 selection process. The card has a green header with the Universitas Andalas logo and the text 'UNIVERSITAS ANDALAS DIREKTORAT TEKNOLOGI INFORMASI'. The main title is 'KARTU PESERTA PENDAFTARAN SELEKSI DEVELOPER DAN PROGRAMMER UNIVERSITAS ANDALAS TAHUN 2023'. Below this, it shows 'No. Registrasi : 122'. A section titled 'PERSONAL INFORMASI' contains a photo of a woman and a list of personal details: NIK (1371025910930010), Nama (Putri Sakinah), Tanggal Lahir (1993-01-01), Pendidikan (S2-Teknik Informatika), Formasi yang dilamar (Umum - Tendik - Programmer - Direktorat Teknologi dan Informasi), and Tanggal daftar online (2023-03-11 11:37:05). At the bottom, there is a declaration statement in Indonesian.

UNIVERSITAS ANDALAS
DIREKTORAT TEKNOLOGI INFORMASI

**KARTU PESERTA PENDAFTARAN SELEKSI
DEVELOPER DAN PROGRAMMER UNIVERSITAS ANDALAS
TAHUN 2023**

No. Registrasi : 122

PERSONAL INFORMASI

	NIK : 1371025910930010
Nama : Putri Sakinah	
Tanggal Lahir : 1993-01-01	
Pendidikan : S2-Teknik Informatika	
Formasi yang dilamar : Umum - Tendik - Programmer - Direktorat Teknologi dan Informasi	
Tanggal daftar online : 2023-03-11 11:37:05	

Dengan ini saya menyatakan bahwa data yang diinput pada pendaftaran online adalah data yang sebenarnya. Apabila terbukti data tersebut bukan yang sebenarnya maka saya bersedia menerima sanksi hukum maupun sanksi administratif sesuai dengan ketentuan yang berlaku.